



MIESZKANIE 2 POKOJOWE 40.30 m²

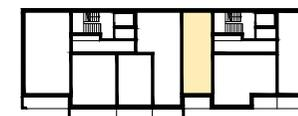
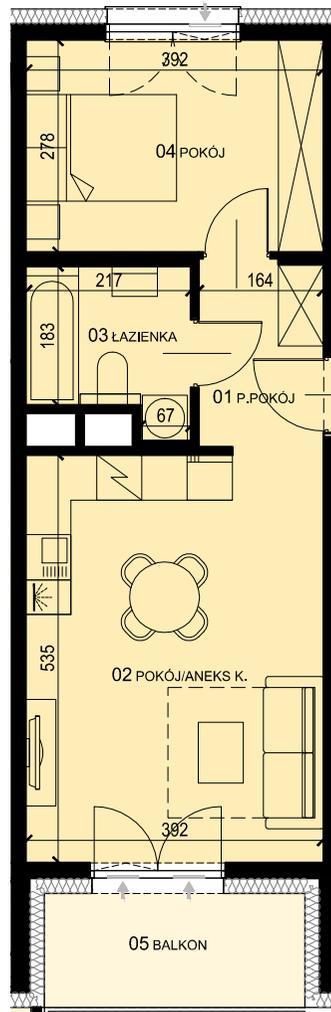
DevelopRes
NOVA
 GRANICZNA
 ETAP II

BUDYNEK **G4**
 MIESZKANIE NR **21**
 PIĘTRO **6**

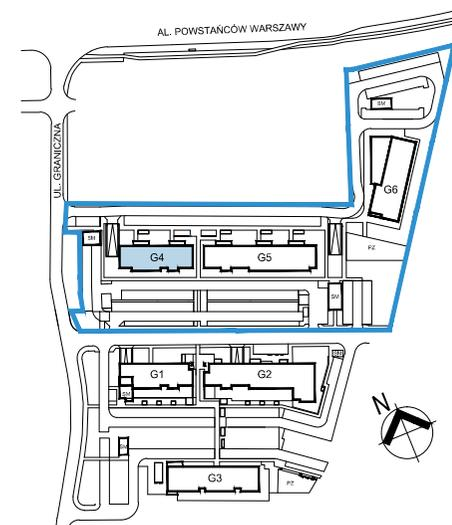
ZESTAWIENIE POWIERZCHNI

01 P.POKÓJ	4.17 m ²
02 POKÓJ/ANEKS K.	20.93 m ²
03 ŁAZIENKA	4.28 m ²
04 POKÓJ	10.92 m ²
RAZEM	40.30 m²
05 BALKON	5.18 m ²

PODANE WYMIARY SĄ PÓGLĄDOWE I MOGĄ ULEC ZMIANIE NA ETAPIE REALIZACJI.
 POWIERZCHNIE SĄ LICZONE W ŚWIETLE MURÓW Z WARSTWAMI WYKOŃCZENIOWYMI.
 OSTATECZNA POWIERZCHNIA ZOSTANIE OBLICZONA NA PODSTAWIE OBMIARU POWYKONAWCZEGO ZGODNIE Z NORMĄ ISO-PN-9836: 2015-12



RZUT KONDYGNACJI
 Z LOKALIZACJĄ MIESZKANIA



PLAN ZAGOSPODAROWANIA

PROJEKTANT:



tel. 17 250 26 37 mieszkania@developres.pl www.developres.pl

DevelopRes